

Acsalag Községi Önkormányzat Képviselő-testületének

6/2014. (IV.30.) önkormányzati rendelete

a fás szárú növények telepítési szabályairól

Acsalag Község Önkormányzatának Képviselő-testülete Magyarország Alaptörvénye 32. cikk

(2) bekezdésében kapott felhatalmazás alapján és Magyarország helyi önkormányzatairól szóló 2011. évi CLXXXIX. törvény 13. § (1) bekezdés 1. pontjában meghatározott feladatkörében eljárva a fák és cserjék telepítési távolságára vonatkozóan az alábbi rendeletet alkotja:

A rendelet célja

1.§

E rendelet célja, hogy a növénytelepítési (ültetési) szabályok megalkotásával elősegítse a fák és cserjék (a továbbiakban: fás szárú növények) telepítését oly módon, hogy elkerülhetők legyenek a későbbi jogviták a szomszédok között.

A rendelet hatálya

2.§

- (1) A rendelet területi hatálya kiterjed Acsalag község közigazgatási belterületén történő fás szárú növények telepítésére.
- (2) A rendelet személyi hatálya kiterjed Acsalag község közigazgatási területén növényültetést, telepítést vagy kivágást végző természetes személyre, jogi személyre és jogi személyiséggel nem rendelkező szervezetre.
- (3) E rendelet előírásait kell alkalmazni egyéb jogszabály által nem szabályozott kérdésekben fás szárú növények ültetése, telepítése, gondozása és kivágása esetében.

A telepítésre vonatkozó szabályok

3.§

- (1) A fás szárú növények legkisebb ültetési (telepítési) távolsága a telekhatártól:

- a) 1 m-nél magasabbra nem növény cserje, bokor, sövény **1,0 m**
- b) 2 m-nél magasabbra nem növény cserje, bokor, sövény, díszfa, szőlő **1,5 m**
- c) 3 m-nél magasabbra nem növény minden egyéb bokor és díszfa **2,0 m**
- d) 4 m-nél magasabbra nem növény, nem terebélyes díszfa **3,0 m**
- e) 4 m-nél magasabbra növény, terebélyes díszfa, alacsony növésű gyümölcsfa **4,0 m**
- f) cseresznye, nyár, fűz, akác, fenyő, keménylombú fa **6,0 m**
- g) dió-és gesztenyefa **7,0 m**
- (2) Élő sövény kerítésként, lehatárolásként telekhatárra csak mindkét ingatlan tulajdonosának beleegyezésével telepíthető.
- (3) Kúszó-kapaszkodó fás szárú növény csak saját tulajdonban lévő falra, fára, kerítésre futtatható fel.
- (4) Az (1) bekezdésben foglalt telepítési (ültetési) távolságok alól kérelemre a jegyző eltérést engedélyezhet, amennyiben a növénytelepítéssel érintett telekszomszéd írásban hozzájárul. A kérelemhez csatolni kell a növénytelepítéssel érintett telekszomszéd írásbeli hozzájárulását.

Közterületen történő telepítés

4.§

- (1) Közterületen e rendelet hatálya alá tartozó fás szárú növényt telepíteni csak a jegyző engedélyével lehet.
- (2) Közterületre elsősorban őshonos magyar fajokat lehet telepíteni.
- (3) Közterületen közmű létesítménybe vagy közművezeték fölé, illetve alá e rendelet hatálya alá tartozó növény nem telepíthető, kivéve, ha a közművezeték biztonsági övezetét nem érinti és annak biztonságos működését, valamint karbantartását nem akadályozza.
- (4) Közút mentén közlekedésbiztonsági okok miatt csak olyan fás szárú növény telepíthető, mely a közlekedést és a közlekedés biztonságát nem zavarja, nem gátolja, és nem akadályozza.

Meglévő fás szárú növények kezelése, gondozása

5.§


A fás szárú növény tulajdonosának a kötelessége a növényzet ápolása, gondozása, valamint a szomszéd telekre átnyúló, közterületre kinyúló ágak levágása. A tulajdonos köteles ügy gondozni, nyírni a növényt, hogy az a szomszédokat, érintetteket ne zavarja, más tulajdonában kárt ne okozzon.

Záró rendelkezések

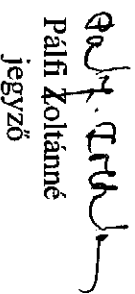
6.8

- (1) E rendelet 2014. május 1-jén lép hatályba.
- (2) A rendelet növénytelepítésre vonatkozó rendelkezéseit a hatálybalépést követő telepítésekre kell értelemszerűen alkalmazni.
- (3) A fás szárú növények gondozására vonatkozó rendelkezéseket a rendelet hatálybalépése előtt ültetett fás szárú növényekre is alkalmazni kell.

Acsalag, 2014. április 29.


Szilágyi Andrásné
polgármester





Pálfi Zoltánné
jegyző

Kihirdetési záradék:

A rendelet kihirdetése Acsalag Község Önkormányzat hirdetőtábláján a mai napon megtörtént.

Acsalag, 2014. április 30.


Pálfi Zoltánné
jegyző

